

PER JUJUR,
APRENARE I
COMPARTIR P 5

índex

LA LLISTA

COFRE: CREACIÓ

COFRE: L'EXPERIMENT

PENSO

CREACIONS



La llista


M'AJUDES A ESCRIURE LA LLISTA PER ANAR A COMPRAR? HO FAREM AMB L'ORDINADOR (SI EN TENIM). L'ADULT EM VA DIENT ELS PRODUCTES QUE HE D'ESCRIURE, UN A UN, A POC A POC. QUAN ACABEM, LLEGIM EL QUE HE ESCRIT. HO IMPRIMIM I L'ADULT S'HO EMPORTA PER ANAR A COMPRAR.



creació



5 anys • Enllaç família-escola



Proposta 7: FIGURES PLANES

- EMPORTA'T A CASA ELS BASTONETS DE FUSTA AMB CONTORNS I DE COLORS DIFERENTS DEL MATERIAL D'AULA.
- JUGA-HI LLIUREMENT. T'HAS INVENTAT ALGUN JOC?
- FORMA FIGURES GEOMÈTRIQUES PLANES (SENSE VOLUM), COM ARA UN QUADRAT, UN CERCLE, UN TRIANGLE I UN RECTANGLE.
- EN QUINA DE LES FIGURES QUE HAS FET, HAS NECESSITAT MÉS BASTONETS? QUANTS? EN QUINA HAS NECESSITAT MENYS BASTONETS? QUANTS?
- QUINA FIGURA T'HA COSTAT MÉS DE CREAR?



L'Experiment



5 anys • Enllaç família-escola



Proposta 8: UN ALTRE EXPERIMENT

- PER FER AQUEST EXPERIMENT NECESSITARÀS L'AJUT D'UN ADULT.
- BUSCA, PER CASA, UNA ESPELMA, UN CANELOBRE O SUPORT I UN GOT.
- DEMANA, A UN ADULT, QUE ENCENGUI L'ESPELMA I QUE LA FACI AGUANTAR BÉ EN EL SUPORT. QUÈ PENSES QUE PASSARÀ SI LA DEIXEU ENCESA MOLTA ESTONA?
- PROVEU TAMBÉ DE TAPAR L'ESPELMA ENCESA AMB UN GOT DE VIDRE TRANSPARENT. QUÈ PASSA?



PENSO


AMB AQUESTES ACTIVITATS PRETENEM QUE LES NENES I ELS NENS OBRIN LA MENT, QUE EXPLORIN, QUE OBSERVIN...

ELS HEM DE FER PREGUNTES COM ARA: QUÈ HI VEUS? POTS AJUNTAR ELS OBJECTES D'ALGUNA MANERA? TENEN ALGUNA COSA SEMBLANT?

- **POTS FER UN CERCLE O UNA RATLLA AMB UN LLAPIS DE COLOR PER UNIR ELS QUE TU RELACIONARIES.**



A LA PÀGINA SEGÜENT HI TROBAREU LES IMATGES DEL PENSO. 



BARCANDIVA
DISEÑOS Y PRODUCTOS



EN AQUESTA LÀMINA PODEU TREBALLAR ELS CONCEPTES SEGÜENTS: IGUAL/DIFERENT; LLARG/CURT; AMB GOMA I SENSE GOMA; LA DIRECCIONALITAT.

creacions

AQUESTA SETMANA US PROPOSEM UNA ACTIVITAT MÉS ARTÍSTICA. UNA PROPOSTA QUE US PERMETRÀ DEIXAR ANAR LA IMAGINACIÓ, PROVAR, EXPERIMENTAR, CREAR...


REALITZAREM COMPOSICIONS AMB MATERIALS DIFERENTS ALS QUE FEU SERVIR NORMALMENT. APROFITAREM PELES I LLAVORS DE FRUITES, FULLES DE VERDURES, CLOQUES D'OU, RESTES DE FRUITS SECS, ETC. LA INTENCIÓ ÉS DONAR UNA SEGONA UTILITAT A AQUESTS PRODUCTES, UTILITZANT L'ART COM A MITJÀ D'EXPRESSIONIÓ.



QUAN HAGIU ESCOLLIT ELS MATERIALS, BUSQUEU UNA BASE DE TREBALL SOBRE LA QUAL FAREU LES PRODUCCIONS. I TOT SEGUIT JA PODREU COMENÇAR.

VEUREU QUE NOSALTRES US OFERIM ELS MODELS QUE HEM FET, PERÒ EL MÉS IMPORTANT ÉS QUE VOSALTRES EN CREEU DE NOUS.

ÉS BONIC QUE DURANT EL PROCÉS EN FEU FOTOGRAFIES AIXÍ COM TAMBÉ DE LES PRODUCCIONS FINALS. D'AQUESTA MANERA EN QUEDARÀ UN RECORD.

SOM-HI!







IL·LUSTRACIONS DE NÚRIA SÁNCHEZ

AXIOMA

BARCANOVA
EDITORIAL