

TERCERA PROPOSTA (24/04/2020)

HOLA FAMÍLIES!

DESITGEM QUE ESTIGUEU BÉ! LA CARMEN I LA MARTA ESTEM TREBALLANT DES DE CASA PERQUÈ PUGUEU CONTINUAR TREBALLANT AMB LA MATEIXA IL·LUSIÓ QUE QUAN ANEU A L'ESCOLA.

LLENGUATGE VERBAL

- CONTE: L'EMMA I L'OLIVERIO ENS EXPLIQUEN QUÉ ÉS AIXÒ DEL CORONAVIRUS

https://youtu.be/Wp_iVVUkmsg



- JCLIC: DISCRIMINACIÓ DE VOCALS

<https://clic.xtec.cat/projects/vocals2/jcllic.js/index.html>



- CANÇONS PER RECORDAR VOCABULARI:

US ENRECORDEU D'AQUESTA CANÇÓ?

<https://youtu.be/wQZjKsUxnws>



APRENEM LES VOCALS CANTANT

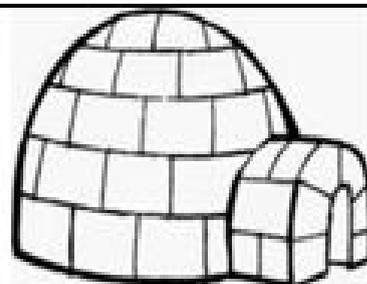
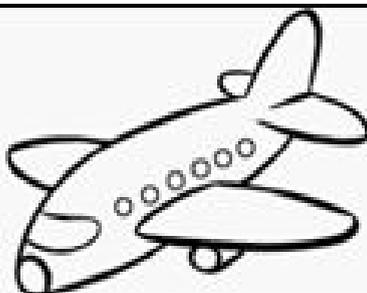
<https://youtu.be/JB8y4mZLI0c>




- ENDEVINA QUIN D'AQUESTS DIBUIXOS COMENCEN AMB EL SO:

A, E, I, O, U

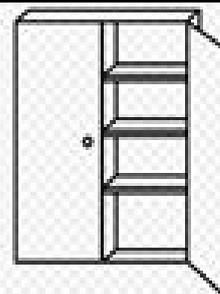
A



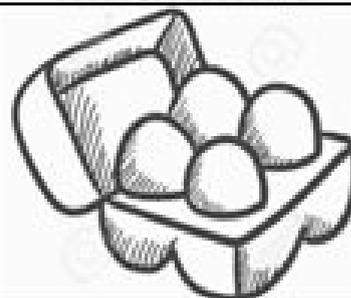
E





I



O



U



LLENGUATGE ESCRIT

- TREBALLEM L'ESCRITURA A TRAVÉS DE LA CÒPIA D'AQUESTES PARAULES QUE COMENCEM PER LES VOCALS:

A, E, I, O, U. TAMBÉ US PODEU ANIMAR A FER UN DIBUIX.


A: ANELL, ARBRE, AVIÓ, ARMARI

E: ESTRELLA, ELEFANT, ERIÇÓ, ESQUELET


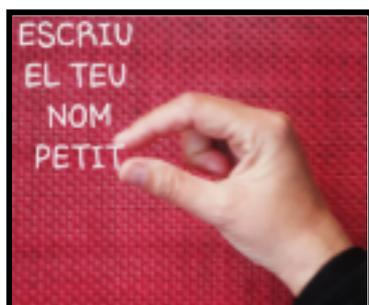
I: INDI, ILLA, IOGURT

O: OU, OVELLA, OLLA, OCA

U: ULL, ULLERES, UNGLA



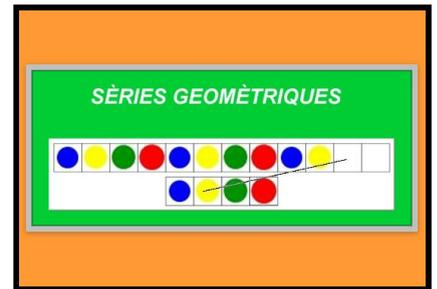
- COM JA SABEU ESCRIURE EL VOSTRE NOM, ARA LA MARTA I LA CARME VOLEM QUE HO CONTINUEU FENT, PERÒ AMB UNA MIDA MÉS PETITA.



LLENGUATGE MATEMÀTIC

- AMB AQUEST JCLIC PODEU PRACTICAR LA SÈRIE.

<https://clic.xtec.cat/projects/seriesg/jclic.js/index.html>



- RELACIONAR LA GRAFIA DEL 1 AL 5 AMB LA QUANTITAT D'OBJECTES CORRESPONENTS

The illustration is enclosed in a black border. At the top, five large, colorful numbers (1, 2, 3, 4, 5) are arranged horizontally. Each number has a cartoon character standing on it. Below the numbers is a horizontal line of red dots. At the bottom, there are five groups of objects: two airplanes, three bicycles, three trains, one sailboat, and four cars.

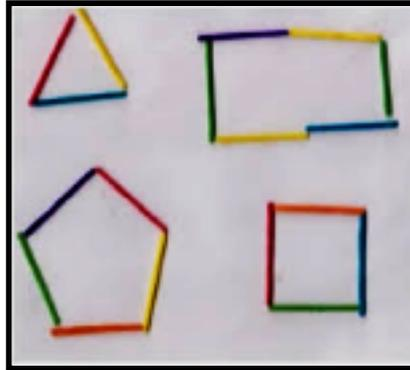
- OMPLE: ESCRIU EL NÚMERO ANTERIOR I POSTERIOR

1 2 3 4 5					
1				2	
	3			4	
		5		3	

- ENCERCLA ELS NOMBRES AMB EL COLOR CORRESPONEN

2	5	3	1	2
1	4	3	2	0
4	3	4	1	3
	5	2	4	2
2			3	3
1	4	5	1	2
1	2	3	4	5

- CREAR FORMES GEOMÈTRIQUES AMB OBJECTES QUOTIDIANS (LLAPIS DE COLORS, CANYES PER BEURE, TAPS, PALETS DE LES OÏDES...)



DESPRÉS LES PODEU DIBUIXAR I PINTAR EN UN PAPER.




GRAFISME

- AQUESTA SETMANA PODEU PRACTICAR EL TRAÇ AMB:

LÍNEAS VERTICALS I HORIZONTALS

CERCLES

SEMICERCLES



EXPERIMENTACIÓ/PLÀSTICA

- COM US AGRADA MOLT RETALLAR, HEM PENSAT QUE ÉS UNA ACTIVITAT QUE PODEU FER A CASA.



- PODEU FER COLLARETS, POLSERES DE PASTA AMB MACARRONS, GALETES...




- TAMBÉ PODEU FER LECTOESCRITURA MANIPULATIVA AMB PASTA I CONFEGIR PARAULES... AMB MACARRONS, PAJARITES, HÉLICES... LA CARME I LA MARTA HEM CONFECCIONAT PARAULES AMB PASTA PER DIR-VOS....



JOC I MOVIMENT

- MOVEM EL COS SEGUINT EL RITME DE LA MÚSICA I FENT ELS GESTOS.

https://www.youtube.com/watch?v=9lly_e26q40



- PRACTIQUEM ELS LLANÇAMENTS.

JUGUEM A BITLLES. POTS UTILITZAR AMPOLLES DE PLÀSTIC O ROTLLOS DE WC. A VEURE QUANTES TIRES!



ARA INTENTA ENCISTELLAR UNA PILOTA TOVA QUE TINGUIS PER CASA DINS D'UN RECIPIENT.



- IMITA ELS DESPLAÇAMENTS D'AQUESTS 4 ANIMALS.



- POSA UNA MÚSICA QUE T'AGRADI I QUAN LA MARE O EL PARE L'ATURI T'HAURÀS DE QUEDAR BEN QUIET O QUIETA, COM UNA ESTÀTUA!



- MIRA EL VÍDEO, CANTA LA CANÇÓ BIM BAM I FES ELS GESTOS. ATENCIÓ! QUE CADA VEGADA L'HAS DE FER MÉS RÀPID.

<https://www.youtube.com/watch?v=U7Bcg8GgfsA>

